



## Manter Forma de Arrecadação

O objetivo desta funcionalidade é manter as bases de dados contendo as formas de arrecadação cadastradas, permitindo sua alteração ou exclusão. A funcionalidade pode ser acessada via **Menu de sistema**, no caminho: **GSAN > Arrecadação > Manter Forma de Arrecadação**.

Feito isso, o sistema acessa a tela de filtro a seguir:

### Observação

**Informamos que os dados exibidos nas telas a seguir são fictícios, e não retratam informações de clientes.**

GSAN -> Arrecadação -> Manter Forma de Arrecadação

**Filtrar Forma de Arrecadação**

Para filtrar uma Forma de Arrecadação, informe os dados abaixo: ☒ Atualizar

Identificador:  (somente números)

Código:

Descrição:

☐ Iniciando pelo texto ☒ Contendo o texto

Versão: Corretiva (Batch) 21/09/2017 - 11:21:24

Inicialmente, o sistema exibe a tela de filtro acima. Informe ao menos um campo necessário à seleção. Em seguida, clique no botão **Filtrar**.

Gsan -> Arrecadacao -> Manter Forma de Arrecadacao

### Manter Forma de Arrecadação

Forma(s) de Arrecadação encontrada(s):


Todos	Identificador	Código	Descrição
<input type="checkbox"/>	1	1	<u>GUICHE DE CAIXA</u>
<input type="checkbox"/>	2	2	<u>ARRECADACAO ELETRONICA</u>
<input type="checkbox"/>	5	5	<u>CASAS LOTERICAS/CORRESPONDENTES BANCARIOS</u>
<input type="checkbox"/>	12	F	<u>OUTROS MEIOS SEM FATURA/GUIA DE ARRECADACAO</u>
<input type="checkbox"/>	11	E	<u>TELEFONE SEM FATURA/GUIA DE ARRECADACAO</u>
<input type="checkbox"/>	9	C	<u>INTERNET SEM FATURA/GUIA DE ARRECADACAO</u>
<input type="checkbox"/>	8	B	<u>ARRECADACAO ELETRONICA SEM FATURA/GUIA DE ARRECADACAO</u>
<input type="checkbox"/>	7	A	<u>GUICHE DE CAIXA SEM FATURA/GUIA DE ARRECADACAO</u>
<input type="checkbox"/>	13	Z	<u>DEBITO AUTOMATICO</u>
<input type="checkbox"/>	10	D	<u>CASAS LOTERICAS/CORRESPONDENTES BANCARIOS SEM FATURA/GUIA</u>

12

[Remover](#) [Voltar Filtro](#)

Versão: Corretiva (Batch) 21/09/2017 - 11:21:24

Acima, temos a tela contendo os dados das formas de arrecadação que atenderam ao filtro de

pesquisa. Ao clicar no ícone  o sistema gera o relatório das **Formas de Arrecadação Cadastradas**, conforme modelo [AQUI](#).

Para excluir um item cadastrado, marque o checkbox correspondente ou, para remover todos os itens, clique no link **Todos**, e, em seguida, clique no botão [Remover](#).

Clique no link do campo **Descrição** para alterar e atualizar os dados. Feito isso, o sistema acessa a tela de atualização:

A captura de tela mostra uma janela de software com o título "Atualizar Forma de Arrecadação". No topo, há uma barra de navegação com o caminho "Gsan -> Arrecadacao -> Manter Forma de Arrecadacao". O corpo da janela contém o texto "Para Atualizar um Forma de Arrecadação, informe os dados abaixo:". Abaixo disso, há três campos de entrada: "Identificador:" com o valor "21", "Código: \*" com o valor "T", e "Descrição: \*" com o valor "TESTE". Abaixo dos campos, há o texto "\* Campos obrigatórios". Na parte inferior da janela, há quatro botões: "Voltar", "Desfazer", "Cancelar" e "Atualizar". Na barra de status na base da janela, está escrito "Versão: 11.1.05.2.3p (Online) 08/06/2016 - 16:30:27".

Agora, faça as modificações que julgar necessárias e clique no botão **Atualizar**. Antes da atualização, o sistema efetua algumas validações:

- Verificar preenchimento dos campos:
  - Caso o usuário não informe o conteúdo de algum campo necessário à atualização da forma de arrecadação, será exibida a mensagem *Informe «nome do campo que não foi preenchido»*.

- Atualização realizada por outro usuário:
  -

Caso o usuário tente atualizar uma forma de arrecadação e esta já tenha sido atualizada durante a manutenção corrente, o sistema exibe a mensagem *Esse(s) registro(s) foi(ram) atualizado(s) ou removido(s) por outro usuário durante a operação. Realize uma nova manutenção.*

- Verificar sucesso da transação:
  -

Caso o código de retorno da operação efetuada no banco de dados seja diferente de zero, será exibida a mensagem conforme o código de retorno.

## MODELO DO RELATÓRIO - FORMAS DE ARRECADAÇÃO CADASTRADAS



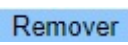


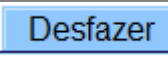
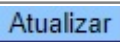
	Formas de Arrecadação Cadastradas	PAG 1/1 26/09/2017 14:20:19
Identificador:	Código:	Descrição: A
Identificador	Código	Descrição
1	1	GUICHE DE CAIXA
2	2	ARRECADACAO ELETRONICA
5	5	CASAS LOTERICAS/CORRESPONDENTES BANCARIOS
12	F	OUTROS MEIOS SEM FATURA/GUIA DE ARRECADACAO
11	E	TELEFONE SEM FATURA/GUIA DE ARRECADACAO
9	C	INTERNET SEM FATURA/GUIA DE ARRECADACAO
8	B	ARRECADACAO ELETRONICA SEM FATURA/GUIA DE ARRECADACAO
7	A	GUICHE DE CAIXA SEM FATURA/GUIA DE ARRECADACAO
13	Z	DEBITO AUTOMATICO
10	D	CASAS LOTERICAS/CORRESPONDENTES BANCARIOS SEM FATURA/GUIA
17	H	CARTAO DE CREDITO
18	I	ORDEM BANCARIA
19	Y	CARTAO DE DEBITO
16	W	FICHA DE COMPENSACAO

## Preenchimento dos Campos

Campo	Preenchimento dos Campos
Identificador	Este campo será exibido pelo sistema e não permite alteração.
Código	Campo obrigatório - Informe o código da forma de arrecadação cadastrada, com no máximo 01 (hum) caracteres.
Descrição	Campo obrigatório - Informe a descrição da forma de arrecadação, com no máximo 60 (sessenta) caracteres.

## Funcionalidade dos Botões

Botão	Descrição da Funcionalidade
Limpar	Ao clicar neste botão, o sistema limpa o conteúdo dos campos na tela.
Cancelar	Ao clicar neste botão, o sistema cancela a operação e retorna à tela principal.

Botão	Descrição da Funcionalidade
	Ao clicar neste botão, o sistema comanda a execução do filtro com base nos parâmetros informados.
	Ao clicar neste botão, o sistema comanda geração do relatório FORMAS DE ARRECADAÇÃO CADASTRADAS.
	Ao clicar neste botão, o sistema remove o(s) arrecadador(es) selecionado(s) das bases de dados.
	Ao clicar neste botão, o sistema retorna à tela de filtro.
	Ao clicar neste botão, o sistema volta à tela anterior.
	Ao clicar neste botão, o sistema desfaz o último procedimento realizado.
	Ao clicar neste botão, o sistema comanda a atualização dos dados.

## Referências

### Manter Forma de Arrecadação

## Termos Principais

### Arrecadação

Clique [aqui](#) para retornar ao Menu Principal do GSAN.

From:

<https://www.gsan.com.br/> - **Base de Conhecimento de Gestão Comercial de Saneamento**

Permanent link:

[https://www.gsan.com.br/doku.php?id=ajuda:arrecadacao:manter\\_forma\\_de\\_arrecadacao](https://www.gsan.com.br/doku.php?id=ajuda:arrecadacao:manter_forma_de_arrecadacao)



Last update: **26/09/2017 18:41**