



Manter Tipo de Situação de Faturamento

Esta funcionalidade, que pertence ao Módulo **Faturamento**, permite manter, excluir ou atualizar o tipo de situação de faturamento. Ela pode ser acessada via **Menu** do sistema, no caminho: **GSAN** > **Faturamento** > **Manter Tipo de Situação de Faturamento**.

Feito isso, o sistema acessa a tela de filtro a seguir:

Observação

Informamos que os dados exibidos nas telas a seguir são fictícios, e não retratam informações de clientes.

Gsan -> Faturamento -> Manter Tipo de Situação de Faturamento

Filtrar Tipo de Situação de Faturamento

Para filtrar o(s) tipo(s) da situação de faturamento, informe o dado abaixo: ☒ Atualizar

Código: (somente números)

Descrição:

☒ Iniciando pelo texto ☐ Contendo o texto

Paralisa Faturamento? ☐ Sim ☐ Não ☒ Todos

Paralisa Faturamento de Água?:* ☐ Sim ☐ Não ☒ Todos

Paralisa Faturamento de Esgoto?:* ☐ Sim ☐ Não ☒ Todos

Paralisa Leitura? ☐ Sim ☐ Não ☒ Todos

Valido para Água? ☐ Sim ☐ Não ☒ Todos

Valido para Esgoto? ☐ Sim ☐ Não ☒ Todos

Informar Consumo Fixo? ☐ Sim ☐ Não ☒ Todos

Informar Volume Fixo? ☐ Sim ☐ Não ☒ Todos

Anormalidade de Consumo Cobrar Sem Leitura:

Anormalidade de Consumo Cobrar Com Leitura:

Anormalidade de Leitura Faturar Sem Leitura:

Anormalidade de Leitura Faturar Com Leitura:

Indicador de Uso: ☐ Ativo ☐ Inativo ☒ Todos

Versão: 3.1.3.0 (Batch) 27/04/2017 - 15:44:25

• **Atenção:** foram criados os indicadores **Paralisa Faturamento de Água** e **Paralisa Faturamento de Esgoto**:

• Caso a opção escolhida para o indicador **Paralisa Faturamento** seja **Sim**, o sistema marca a opção para os indicadores **Paralisa Faturamento de Água** e **Paralisa Faturamento de Esgoto** e não permite alterar essas opções. Dessa forma, a paralisação do faturamento será total, paralisando o faturamento de água e de esgoto e não tratando especificamente a paralisação do faturamento de água e nem de esgoto.

• Caso a opção escolhida para o indicador **Paralisa Faturamento de Água** seja **Sim**, o sistema marca a opção **Sim** para o indicador **Válido para Água** e marca a opção **Não** para o indicador **Informar Consumo Fixo**, e não permite alterar essas opções.

• Caso a opção escolhida para o indicador **Paralisa Faturamento de Esgoto** seja **Sim**, o sistema marca a opção para o indicador **Válido para Esgoto** e marca a opção **Não** para o indicador **Informar Volume Fixo**, e não permite alterar essas opções.

Inicialmente o sistema apresenta a tela de filtro acima. Informe os parâmetros que julgar necessários e clique no botão

. Para detalhes sobre o preenchimento dos campos clique [AQUI](#).

O sistema exibe a tela contendo os tipos de situações de faturamento que atenderam ao filtro informado.

<https://www.gsan.com.br/>

Printed on 27/04/2024 19:29

Gsan -> Faturamento -> Manter Tipo de Situação de Faturamento

Manter Tipo de Situação de Faturamento

Tipo(s) da situação de faturamento cadastrado(s):


Todos	Código	Descrição	Valido para Água?	Valido para Esgoto?	Paralisa Faturamento?	Paralisa Leitura?
<input type="checkbox"/>	0	CONVERSAO	Sim	Sim	Sim	Sim
<input type="checkbox"/>	1	PARALISAR FATURAMENTO DE AGUA E ESGOTO	Sim	Sim	Sim	Sim
<input type="checkbox"/>	2	PARALISAR LEITURA FATURAR MEDIA	Sim	Sim	Não	Sim
<input type="checkbox"/>	3	PARALISAR LEITURA FATURAR TAXA MINIMA	Sim	Sim	Não	Sim
<input type="checkbox"/>	4	PARALISAR LEITURA FATURAR TAXA MINIMA	Sim	Sim	Não	Sim
<input type="checkbox"/>	5	FATURAR NORMAL	Sim	Sim	Não	Não
<input type="checkbox"/>	6	FATURAR O MAIOR ENTRE A MEDIA E O CONSUMO	Sim	Sim	Não	Não
<input type="checkbox"/>	7	FATURAR O MENOR ENTRE A MEDIA E CONSUMO	Sim	Sim	Não	Não
<input type="checkbox"/>	9	DEDUCAO JUDICIAL NITRATO	Sim	Não	Não	Não
<input type="checkbox"/>	10	FATURAR ESGOTO PELA TARIFA MINIMA	Não	Sim	Não	Não



12

Versão: 3.1.3.0 (Batch) 27/04/2017 - 15:44:25

Para remover item cadastrado, marque o checkbox ou no link **Todos** e, em seguida, clique no botão **Remover**.

Para imprimir o conteúdo resultante do filtro, clique no botão  (vide modelo do relatório [AQUI](#)). Para acessar a tela de Atualizar, marque no checkbox do item desejado e, em seguida, clique no link do campo **Descrição**. O sistema acessa a tela abaixo:

Atualizar Tipo de Situação de Faturamento

Para atualizar tipo da situação de faturamento, informe os dados abaixo:

Código:	1
Descrição: *	PARALISAR FATURAMENTO DE AGUA E ESGOTO
Paralisa Faturamento?:*	<input checked="" type="radio"/> Sim <input type="radio"/> Não
Paralisa Faturamento de Água?:*	<input checked="" type="radio"/> Sim <input type="radio"/> Não
Paralisa Faturamento de Esgoto?:*	<input checked="" type="radio"/> Sim <input type="radio"/> Não
Paralisa Leitura?:*	<input checked="" type="radio"/> Sim <input type="radio"/> Não
Valido para Água?:*	<input checked="" type="radio"/> Sim <input type="radio"/> Não
Valido para Esgoto?:*	<input checked="" type="radio"/> Sim <input type="radio"/> Não
Informar Consumo Fixo?:*	<input type="radio"/> Sim <input checked="" type="radio"/> Não
Informar Volume Fixo?:*	<input type="radio"/> Sim <input checked="" type="radio"/> Não
Anormalidade de Consumo Cobrar Sem Leitura:*	NAO OCORRE ▼
Anormalidade de Consumo Cobrar Com Leitura:*	NAO OCORRE ▼
Anormalidade de Leitura Faturar Sem Leitura:*	ANTERIOR + MEDIA ▼
Anormalidade de Leitura Faturar Com Leitura:*	ANTERIOR + MEDIA ▼
Indicador de Uso:	<input checked="" type="radio"/> Ativo <input type="radio"/> Inativo

* Campos obrigatórios

Voltar

Desfazer

Cancelar


Atualizar

Versão: 3.1.3.0 (Batch) 27/04/2017 - 15:44:25

A tela **Atualizar Tipo de Situação de Faturamento** permite alterar os parâmetros cadastrados nas bases dados. Realize as modificações que julgar necessárias e, em seguida, clique no botão [Atualizar](#). Para detalhes sobre o preenchimento dos campos clique [AQUI](#).

Tela de Sucesso

Sucesso

 Tipo de Situacao de Faturamento FATURAR ESGOTO PELA TARIFA MINIMA atualizado com sucesso.

[Menu Principal](#)

[Realizar outra Manutenção do Tipo de Situação de Faturamento](#)

MODELO DO RELATÓRIO TIPO DE SITUAÇÃO DE FATURAMENTO CADASTRADOS


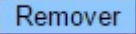
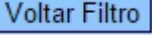

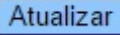
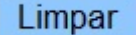
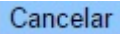

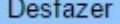
	Tipos de situação de faturamento cadastrados				PAG 1/1 11/07/2012 10:49:07
Código:	Descrição:	Valido para Esgoto?	Valido para Água?	Paralisa Faturamento?	Paralisa Leitura:
Código	Descrição	Valido para Água?	Valido para Esgoto?	Paralisa Faturamento?	Paralisa
2	PARALISAR LEITURA	SIM	SIM	NÃO	SIM
15	HIDROMETRO QUEBRADO	NÃO	NÃO	NÃO	NÃO

Preenchimento dos Campos

Campo	Preenchimento dos Campos
Descrição	Campo obrigatório - Informe a descrição do Tipo de Situação de Faturamento a ser alterado.
Paralisa Faturamento?	Campo obrigatório - Informe <i>Sim</i> para indicar que o faturamento deve ser paralisado, caso contrário, marque <i>Não</i> .
Paralisa Faturamento de Água?	Campo obrigatório - Informe <i>Sim</i> para indicar que paralisa o faturamento de água, caso contrário, marque <i>Não</i> .
Paralisa Faturamento de Esgoto?	Campo obrigatório - Informe <i>Sim</i> para indicar que paralisa o faturamento de esgoto, caso contrário, marque <i>Não</i> .
Paralisa Leitura?	Campo obrigatório - Informe <i>Sim</i> para indicar que a leitura deve ser paralisada, caso contrário, marque <i>Não</i> .
Válido para Água?	Campo obrigatório - Informe <i>Sim</i> para indicar que a situação é válida para água, caso contrário, marque <i>Não</i> .
Válido para Esgoto?	Campo obrigatório - Informe <i>Sim</i> para indicar que a situação é válida para esgoto, caso contrário, marque <i>Não</i> .
Informar Consumo Fixo?	Campo obrigatório - Informe <i>Sim</i> para indicar que deve ser considerado o consumo fixo, caso contrário, marque <i>Não</i> .
Informar Volume Fixo?	Campo obrigatório - Informe <i>Sim</i> para indicar que deve ser considerado o volume fixo, caso contrário, marque <i>Não</i> .

Campo	Preenchimento dos Campos
Faturar Tarifa Social?	Campo obrigatório - Informe <i>Sim</i> para indicar que deve ser faturado como Tarifa Social. \\Será cobrado o consumo mínimo, e o valor da água é calculado como se o imóvel fosse <i>Tarifa Social</i> . Caso contrário, marque <i>Não</i> .\\O faturamento através do dispositivo móvel deve estar compatibilizado com as formas de cálculo do GSAN para geração da conta de consumo de água.
Anormalidade de Consumo Cobrar Sem Leitura	Campo obrigatório - Selecione uma das opções disponibilizada pelo sistema para quando ocorrer anormalidade de consumo cobrar sem leitura.
Anormalidade de Consumo Cobrar Com Leitura	Campo obrigatório - Selecione uma das opções disponibilizada pelo sistema para quando ocorrer anormalidade de consumo cobrar com leitura.
Anormalidade de Leitura Faturar Sem Leitura	Campo obrigatório - Selecione uma das opções disponibilizada pelo sistema para quando ocorrer anormalidade de leitura faturar sem leitura.
Anormalidade de Leitura Faturar Com Leitura	Campo obrigatório - Selecione uma das opções disponibilizada pelo sistema para quando ocorrer anormalidade de leitura faturar com leitura.
Desconsiderar Estouro de Consumo e Alto Consumo?	Campo obrigatório - Informe <i>Sim</i> para indicar que o estouro de consumo e alto consumo deve ser desconsiderado, caso contrário, marque <i>Não</i> .
Indicador de Uso	Informe uma das opções <i>Ativo</i> ou <i>Inativo</i> .

Funcionalidade dos Botões

Botão	Descrição da Funcionalidade
	Utilize este botão para comandar a execução do filtro.
	Utilize este botão para comandar a execução da remoção de um ou mais itens marcados no checkbox.
	Utilize este botão para retornar ao filtro <i>Filtrar Tipo de Situação de Faturamento</i> .
	Utilize este botão para imprimir o relatório após a realização do filtro.
	Utilize este botão para solicitar ao sistema a atualização de um tipo de situação de faturamento.
	Utilize este botão para fazer com que a tela volte ao seu estado inicial de exibição.
	Utilize este botão para fazer com que o sistema encerre, sem salvar o que está sendo feito, e volte para a tela principal.
	Utilize este botão para retornar a tela anterior.
	Utilize este botão para desfazer as informações modificadas na tela.

Referências

[Manter Tipo de Situação de Faturamento](#)

[Inserir Tipo de Situação de Faturamento](#)

Termos Principais

Faturamento

Clique [aqui](#) para retornar ao Menu Principal do GSAN

From:

<https://www.gsan.com.br/> - **Base de Conhecimento de Gestão Comercial de Saneamento**

Permanent link:

https://www.gsan.com.br/doku.php?id=ajuda:manter_tipo_de_situacao_de_faturamento



Last update: **31/08/2017 02:11**