



Pesquisar Movimento do Arrecadador

O objetivo desta funcionalidade é pesquisar o movimento dos agentes arrecadadores. A opção é acionada através do botão ; por exemplo, na funcionalidade **R1215 - Relatório de Documentos Não Aceitos**.

Informamos que os dados exibidos nas telas a seguir são fictícios e não retratam informações de clientes.

Pesquisar Movimento do Arrecadador



Preencha os campos para pesquisar um movimento:

Arrecadador: 

Remessa: Envio Retorno Todos

Identificação do Serviço: Código de Barras Débito Automático Todos

Número Sequencial do Arquivo (NSA):

Período de Geração do Movimento:  a  dd/mm/aaaa

Ítems em Ocorrência:

Ítems não Aceitos:

Acima, informe os parâmetros que julgar necessários e clique no botão **Pesquisar**. Para detalhes sobre o preenchimento dos campos clique **AQUI**. O sistema acessa a próxima tela:









Pesquisa de Movimento de Arrecadadores					
Banco	Nome do Banco	Remessa	NSA	Identificação do Serviço	Data da Geração
341	ITAU S/A	ENVIO	1067	DEBITO AUTOMATICO	10/09/2009
341	ITAU S/A	ENVIO	1068	DEBITO AUTOMATICO	21/09/2009
341	ITAU S/A	ENVIO	1069	DEBITO AUTOMATICO	05/10/2009
341	BANCO ITAU SA	ENVIO	1070	DEBITO AUTOMATICO	06/10/2009
341	ITAU S/A	ENVIO	1071	DEBITO AUTOMATICO	20/10/2009
341	ITAU S/A	ENVIO	1072	DEBITO AUTOMATICO	28/10/2009
341	ITAU S/A	ENVIO	1073	DEBITO AUTOMATICO	29/10/2009
341	BANCO ITAU SA	ENVIO	1074	DEBITO AUTOMATICO	04/11/2009
341	ITAU S/A	ENVIO	1075	DEBITO AUTOMATICO	05/11/2009
341	ITAU S/A	ENVIO	1076	DEBITO AUTOMATICO	16/11/2009

1 2 3 4 5 [Próximos] [445]

[Voltar Pesquisa](#)



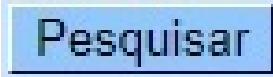
Agora, o sistema exibe o *popup* contendo os dados que atenderam aos parâmetros informados. Clique no *link* do campo **Nome do Banco** para selecionar o arrecadador desejado. Em seguida, o sistema retorna para a funcionalidade que acionou a pesquisa, com os dados do arrecadador preenchidos.

Preenchimento dos Campos

Campo	Preenchimento dos Campos
Arrecadador	<p>Informe com até três dígitos ou clique em  para pesquisar o arrecadador na tela de <i>popup</i>:</p> <div style="border: 1px solid #ccc; padding: 5px;"> <p style="text-align: center; background-color: #e0e0e0; margin: 0;">Pesquisar Arrecadador</p> <p>Preencha os campos para pesquisar um arrecadador:</p> <p>Inscrição Estadual: <input type="text"/></p> <p>Localidade: <input type="text"/>  </p> <p>Cliente: <input type="text"/>  </p> <p>Matricula do Imóvel: <input type="text"/>  </p> <p style="text-align: center;"> <input type="button" value="Limpar"/> <input type="button" value="Pesquisar"/> </p> </div>
Remessa	Selecione o tipo de remessa, das opções disponibilizadas pelo sistema.
Identificação do Serviço	Selecione a identificação do serviço, das opções disponibilizadas pelo sistema.
Número Sequencial do Arquivo (NSA)	Informe, com até nove dígitos.
Período de Geração do Movimento	Informe o período de geração do movimento, no formato DD/MM/AAAA, ou clique em  para pesquisar a data .

Campo	Preenchimento dos Campos
Ítems em Ocorrência:	Selecione se a pesquisa compreenderá ou não os itens em ocorrência.
Ítems não Aceitos	Selecione se a pesquisa compreenderá ou não os itens não aceitos.

Funcionalidade dos Botões

Botão	Descrição da Funcionalidade
	Ao clicar neste botão, o sistema efetua a pesquisa referente no banco de dados.
	Ao clicar neste botão, o sistema pesquisa uma data conforme exemplo aqui .
Limpar	Ao clicar neste botão, o sistema limpa o conteúdo dos campos informados.
	Ao clicar neste botão, efetua a pesquisa dos arquivos texto no banco de dados. Clicando sobre o <i>link</i> do resultado, o sistema retorna para a tela principal que chamou o <i>popup</i> com os dados preenchidos.

Referências

Relatórios

Termos Principais

Relatórios

Clique [aqui](#) para retornar ao Menu Principal do GSAN



From:
<https://www.gsan.com.br/> - Base de Conhecimento de Gestão Comercial de Saneamento

Permanent link:
https://www.gsan.com.br/doku.php?id=ajuda:relatorios:arrecadacao:pesquisar_movimento_do_arrecadador&rev=1524851873

Last update: 27/04/2018 17:57

