



## Atualizar Tarifa de Consumo

Esta tela faz parte do processo **Manter Tarifa de Consumo** e permite que você atualize as informações de uma tarifa. O sistema apresenta os campos da **Tarifa de Consumo** preenchidos com as informações existentes no banco de dados. Efetue as alterações que desejar e clique no botão **Atualizar** para solicitar ao sistema a atualização das informações na base de dados.

A **Tarifa de Consumo** não poderá ser atualizada, caso tenha havido algum faturamento para a data de vigência da tarifa.

### Observação

**Informamos que os dados exibidos nas telas a seguir são fictícios e não retratam informações de clientes.**

### Atualizar Tarifa de Consumo

Para alterar a tarifa de consumo, informe os dados abaixo: [Ajuda](#)

Descrição da Tarifa:\* CHAFARIZ PUBLICO

Data de Vigência:\* 22/02/2016  dd/mm/aaaa

Perfil da Ligação:

Tipo Calculo Tarifa:\* Calculo Por Referencia ▼

Categorias e Economias:\* [Adicionar](#)

Remover	Categoria	Consumo Mínimo	Tarifa Mínima
<input type="checkbox"/>	RESIDENCIAL	1	3,90
<input type="checkbox"/>	COMERCIAL	1	3,90
<input type="checkbox"/>	INDUSTRIAL	1	3,90
<input type="checkbox"/>	PUBLICO	1	3,90

\* Campos obrigatórios

[Voltar](#) [Desfazer](#) [Cancelar](#) [Atualizar](#)

Versão: Corretiva (Batch) 22/05/2017 - 16:14:11

# Tela de Sucesso


A tela de sucesso será apresentada após você clicar no botão **Atualizar**, e não houver nenhuma inconsistência no conteúdo dos campos da tela. O sistema apresentará a mensagem abaixo quando a atualização da Tarifa de Consumo tiver sido realizada com sucesso:

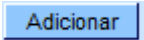

**(descrição da tarifa de consumo) de vigência (data de vigência) atualizada com sucesso.**

O sistema apresentará duas opções após a atualização da Tarifa de Consumo. Escolha a opção desejada clicando em algum dos *links* existentes na tela de sucesso:


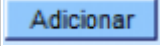

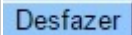
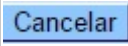
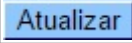
- Menu Principal - Para voltar à tela principal.
- Atualizar outra Tarifa de Consumo - Para ativar, novamente, a opção **Manter Tarifa de Consumo**.

## Preenchimento dos Campos

Campo	Preenchimento dos Campos
<b>Descrição da Tarifa</b>	Campo obrigatório - Informe uma nova descrição, caso deseje atualizar a descrição da <b>Tarifa de Consumo</b> . Atualizará a descrição para todas as vigências da tarifa.
<b>Data de Vigência</b>	Campo obrigatório - Utilize este campo, caso deseje atualizar a data de início de vigência da tarifa de consumo. Você tem duas opções para informar a data: <b>Digitando-a no campo</b> - Neste caso não precisa preocupar-se com as barras de separação, pois o sistema as coloca automaticamente. A data deve ser informada no formato: DD/MM/AAAA, onde DD é o dia, MM, o mês e AAAA, o ano. O dia e o mês devem ser informados, obrigatoriamente, com dois dígitos e o ano com quatro. <b>Pesquisando-a em um calendário</b> - Neste caso, clique no botão  , existente ao lado do campo, que será apresentada uma tela onde você poderá selecionar uma data no calendário. Clique em <b>Pesquisar Data - Calendário</b> para obter instruções mais detalhadas da tela. A data de vigência deve ser superior ao mês/ano de faturamento. A data de vigência deve ser, no máximo, até 90 dias da data corrente. A data de vigência deverá ser superior à última data de vigência informada para a tarifa de consumo.
<b>Perfil da Ligação</b>	Selecione uma das opções disponibilizadas pelo sistema.
<b>Tipo Cálculo Tarifa</b>	Campo obrigatório - Selecione uma das opções disponibilizadas pelo sistema.

Campo	Preenchimento dos Campos
Categorias e Economias	<p>Campo obrigatório - Este campo é composto por uma tabela com a relação das categorias que serão afetadas pela tarifa de consumo.</p> <p>O sistema apresenta as categorias já cadastradas para a <b>Tarifa de Consumo</b>. Seguem, abaixo, as operações que você pode realizar:</p> <p><b>Adicionar uma nova categoria</b></p> <p>Para efetuar esta operação você deverá clicar no botão , que o sistema irá ativar a tela de <i>popup</i> <b>Informar Categoria</b>, onde você deverá selecionar a categoria, e informar o consumo mínimo, o valor da tarifa mínima e as faixas de consumo.</p> <p><b>Alterar o consumo mínimo, o valor da tarifa mínima e as faixas de consumo</b></p> <p>A alteração do consumo mínimo e do valor da tarifa mínima de uma categoria poderá ser realizada diretamente nos campos existentes nas colunas da tabela.</p> <p>O <b>Consumo Mínimo</b> deve ser menor do que o <b>Limite Superior da Primeira Faixa de Consumo</b>.</p> <p>Para alterar as faixas de consumo da categoria, clique no <i>link</i> existente na descrição da categoria, que o sistema irá ativar a tela de <i>popup</i> <b>Informar Categoria</b>, com os dados da categoria preenchidos, e permitindo atualização. Nesta tela você poderá atualizar, além das faixas de consumo, o consumo mínimo e o valor da tarifa mínima.</p> <p><b>Remover uma categoria</b></p> <p>Para remover uma categoria, basta clicar no botão , que fica ao lado da categoria, na primeira coluna da tabela.</p> <p>O sistema irá abrir uma janela de diálogo solicitando a confirmação da remoção. Você deverá Confirmar ou Desistir da remoção.</p>

## Funcionalidade dos Botões

Botão	Descrição da Funcionalidade
	Ao acionar este botão, o sistema irá abrir uma tela para que você selecione a data a partir de um calendário. Clique em <a href="#">Pesquisar Data - Calendário</a> para obter instruções mais detalhadas da tela Calendário.
	Este botão deve ser utilizado para adicionar uma nova categoria no campo <b>Categorias e Economias</b> . Irá ativar a tela de <i>popup</i> : <b>Informar Categoria</b> .
	Utilize este botão para voltar para a tela anterior.
	Utilize este botão para fazer com que a tela volte ao seu estado inicial de exibição.
	Utilize este botão para fazer com que o sistema encerre sem salvar o que está sendo feito, e volte para a tela principal.
	Utilize este botão para atualizar os dados da tarifa de consumo alterados.

## Referências

[Manter Tarifa de Consumo](#)

## Termos Principais

### Faturamento

Clique [aqui](#) para retornar ao Menu Principal do GSAN

From:

<https://www.gsan.com.br/> - **Base de Conhecimento de Gestão Comercial de Saneamento**

Permanent link:

[https://www.gsan.com.br/doku.php?id=ajuda:atualizar\\_tarifa\\_de\\_consumo](https://www.gsan.com.br/doku.php?id=ajuda:atualizar_tarifa_de_consumo)



Last update: **31/08/2017 02:11**