



R1186 - Rel de Acompanhamento de OS Cob por Resultado

Esta funcionalidade tem como objetivo gerar o relatório de acompanhamento de ordens de serviço de cobrança por resultado. Ela pode ser acessada via **Menu de Sistema**, no caminho: **GSAN** > **Cobrança** > **Cobrança por Resultado** > **R1186 - Rel de Acompanhamento de OS Cob por Resultado**.

Feito isso, o sistema visualiza a tela a seguir:


Observação



Informamos que os dados exibidos nas telas a seguir são fictícios, e não retratam informações de clientes.

Gsan -> Cobrança -> Cobrança por Resultado -> R1186 - Rel de Acompanhamento de OS Cob por Resultado

Relatório de OS das Contas em Cobrança por Resultado


Para gerar o relatório de OS das contas em cobrança por resultado, informe os dados abaixo:

Empresa:* 




Período de Início do Ciclo:   (dd/mm/aaaa)


Comandos de Contas em Cobrança:

Marca / Desmarca	Comando	Data de Execução
* Campos obrigatórios		






Versão: Corretiva (Batch) 14/12/2017 - 11:50:36





Informe, obrigatoriamente, o código da empresa ou clique no botão  para selecionar a empresa desejada. O nome será exibido no campo ao lado. Para apagar o conteúdo do campo, clique no botão  ao lado do campo em exibição. Em seguida, informe as datas referentes ao período de início do ciclo, no formato DD/MM/AAAA (dia, mês, ano), ou clique no botão  para selecionar uma data desejada. Para obter detalhes sobre o preenchimento do campo de datas, clique no [link Pesquisar Data - Calendário](#).

Feito isso, clique no botão **Selecionar Comandos** para selecionar os comandos de contas em cobrança. Eles serão visualizados no campo **Comandos de Contas em Cobrança**. Selecione os comandos e clique em **Avançar**  para completar a operação.

Preenchimento dos Campos

Campo	Preenchimento dos Campos
Empresa	Campo obrigatório - Informe o código da empresa e tecle Enter, ou clique no botão  para selecionar a empresa desejada. O nome da empresa será exibido no campo ao lado. Para apagar o conteúdo do campo, clique no botão  ao lado do campo em exibição.
Período de Início do Ciclo	Informe as datas referentes ao período de início do ciclo, no formato dd/mm/aaaa (dia, mês, ano), ou clique no botão  para selecionar uma data desejada. Para obter detalhes sobre o preenchimento do campo de datas, clique no link Pesquisar Data - Calendário .

Funcionalidade dos Botões

Botão	Descrição da Funcionalidade
	Ao clicar neste botão, o sistema permite consultar um dado nas bases de dados.
	Ao clicar neste botão, o sistema apaga o conteúdo do campo em exibição.
	Ao clicar neste botão, o sistema permite selecionar uma data válida, no formato dd/mm/aaaa (dia, mês, ano). Para obter detalhes sobre o preenchimento do campo de datas, clique no link Pesquisar Data - Calendário .
Selecionar Comandos	Ao clicar neste botão, o sistema seleciona os comandos de contas em cobrança cadastrados.
Desfazer	Ao clicar neste botão, o sistema desfaz o último procedimento realizado.
Cancelar	Ao clicar neste botão, o sistema cancela a operação e retorna à tela principal.
Avançar 	Ao clicar neste botão, o sistema conclui a seleção dos comandos para a visualização do relatório.

Referências

R1186 - Rel de Acompanhamento de OS Cob por Resultado

Termos Principais

Cobrança


Cobrança por Resultado

Clique [aqui](#) para retornar ao Menu Principal do GSAN.

From:

<https://www.gsan.com.br/> - **Base de Conhecimento de Gestão Comercial de Saneamento**

Permanent link:

https://www.gsan.com.br/doku.php?id=ajuda:cobranca:r1186_-_rel_de_acompanhamento_de_os_cob_por_resultado 

Last update: **14/12/2017 17:51**