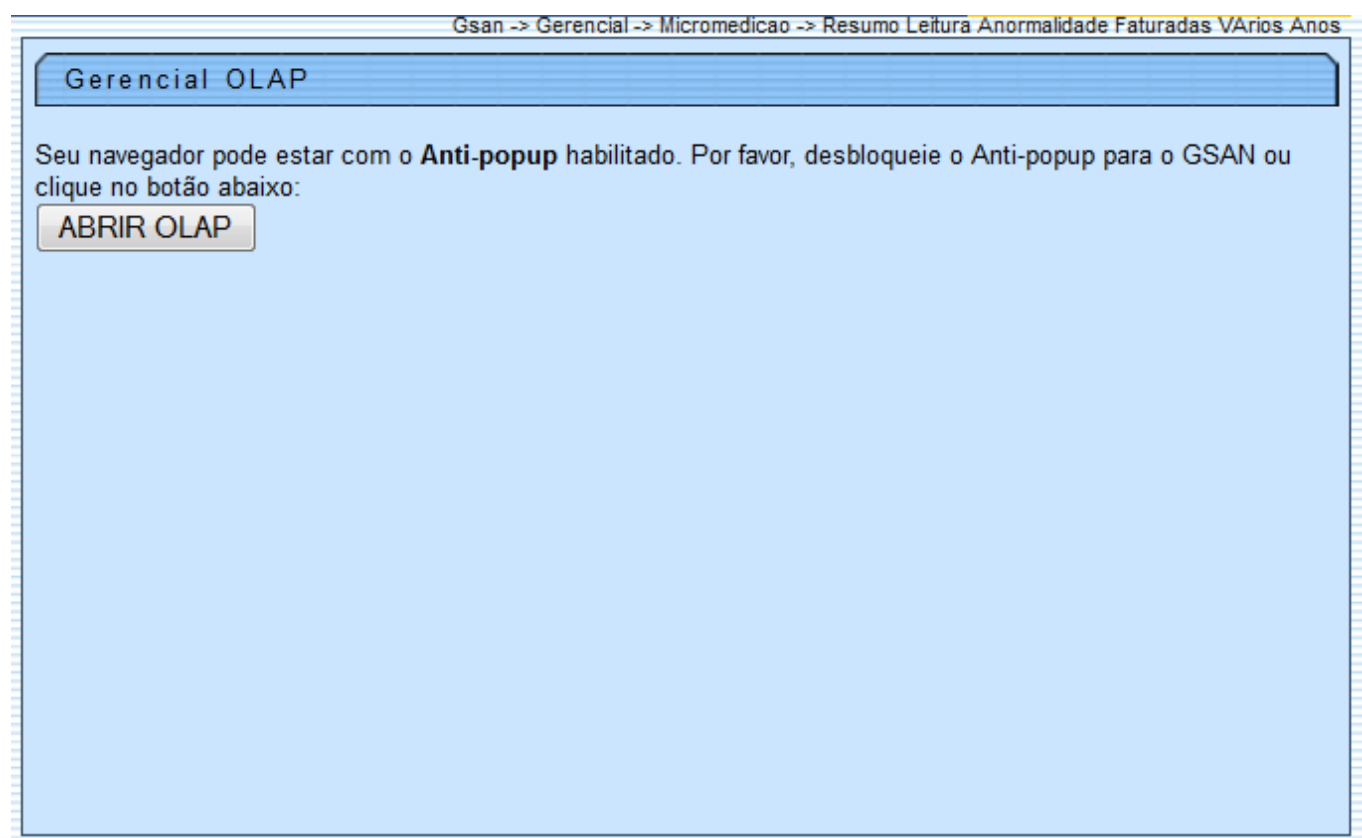




Resumo Leitura Anormalidade Faturadas Vários Anos

O objetivo desta funcionalidade é gerar o resumo de leituras sobre as anormalidades faturadas vários anos, podendo ser acessada no caminho [Gsan](#) > [Gerencial](#) > [Gerencial de Micromedicação](#) > Resumo Leitura Anormalidade Faturadas Vários Anos.

Inicialmente, o sistema exibe a tela abaixo, clique no botão **ABRIR OLAP** para geração do resumo vários anos:



Ao clicar no botão **ABRIR OLAP**, o sistema gera uma tabela contendo as informações, permitindo salvar a visão em “xml” quando clicado no botão **Salvar**.

Para visualizar a visão do arquivo salvo, clique no botão **Selecionar arquivo...** para selecionar o arquivo desejado e, em seguida, clique no botão **Visualizar Relatório**.

A planilha exibida, em resumo, pode ter a visualização expandida em vários níveis com o auxílio da ferramenta “**Ferramenta OLAP**”, basta clicar em **+Todos** , ou para voltar à situação anterior (resumo), clique em **-Todos** , nos seguintes campos:














- Gerência Regional;
- Localidade;
- Situação de Leitura e Anormalidade de Faturamento;
- Ano/Mês.

Salvar Visão Relatorio:

Carregar Visão Relatorio: Nenhum arquivo selecionado.

Resumo das Leituras e Anormalidades Faturadas

Atualizado antes do processamento do encerramento do faturamento.



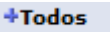

Gerência Regional	Localidade	Situação de Leitura e Anormalidade de Faturamento	Ano/Mês
+Todas	+Todas	+Todos	31.265.584

Slicer:

Com a expansão das informações, a tabela pode exceder o tamanho da tela e, para ter a visão completa, clique na barra de rolagem horizontal/vertical.

Funcionalidade dos Botões

Botão	Descrição da Funcionalidade
ABRIR OLAP	Ao clicar neste botão, o sistema gera o resumo do registro de atendimento por vários anos.
Salvar	Ao clicar neste botão, o sistema permite salvar a visão dos dados gerados em “xml”.
Selecionar arquivo...	Ao clicar neste botão, o sistema permite selecionar o arquivo visão gerado para exibição.
Visualizar Relatorio	Ao clicar neste botão, o sistema visualiza os dados do arquivo visão selecionado.

Botão	Descrição da Funcionalidade
	Ao clicar neste hiperlink, o sistema permite a visualização expandida dos dados em vários níveis.
	Ao clicar neste hiperlink, o sistema retorna a posição inicial dos dados em exibição.

Clique [aqui](#) para retornar ao Menu Principal do GSAN

From:
<https://www.gsan.com.br/> - Base de Conhecimento de Gestão Comercial de Saneamento

Permanent link:
https://www.gsan.com.br/doku.php?id=ajuda:gerencial:resumo_leitura_anormalidade_faturadas_varios_anos



Last update: 31/08/2017 02:11