



Inserir Ramo de Atividade

O objetivo desta funcionalidade é inserir um ramo de atividade. Ela pode ser acessada via **Menu de sistema**, no caminho: **GSAN** > **Cadastro** > **Cliente** > **Inserir Ramo de Atividade**.

Feito isso, o sistema acessa a tela abaixo:

Observação

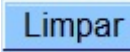
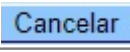
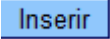
Informamos que os dados exibidos nas telas a seguir são fictícios, e não retratam informações de clientes.

Informe os campos, obrigatoriamente, e clique no botão **Inserir**.

Preenchimento dos campos

Campo	Orientações para Preenchimento
Código	Campo obrigatório - Informe o código do ramo de atividade.
Descrição	Campo obrigatório - Informe por extenso a descrição do ramo de atividade.

Funcionalidade dos Botões

Botão	Descrição da Funcionalidade
	Ao clicar neste botão, o sistema limpa o conteúdo dos campos da tela.
	Ao clicar neste botão, o sistema cancela a operação e retorna à tela principal.
	Ao clicar neste botão, o sistema comanda a inserção dos dados nas bases de dados.

Referências

Inserir Ramo de Atividade

[Cadastro](#)

Termos Principais

[Cliente](#)

[Imóvel](#)

Clique [aqui](#) para retornar ao Menu Principal do GSAN

From:

<https://www.gsan.com.br/> - Base de Conhecimento de Gestão Comercial de Saneamento

Permanent link:

https://www.gsan.com.br/doku.php?id=ajuda:inserir_amo_de_atividade



Last update: 10/10/2017 13:22