



## Inserir Subcategoria

Esta opção do sistema permite a inserção de uma subcategoria na base de dados. Ela pode ser acessada via **Menu de sistema**, no caminho: **GSAN > Cadastro > Categoria e Subcategoria > Subcategoria > Inserir Subcategoria**.

Feito isso, o sistema visualiza a tela abaixo:

### Observação

**Informamos que os dados exibidos nas telas a seguir são fictícios, e não retratam informações de clientes.**

Gsan -> Cadastro -> Categoria e Subcategoria -> Subcategoria -> Inserir Subcategoria

### Inserir Subcategoria

Para adicionar a subcategoria, informe os dados abaixo: [Ajuda](#)

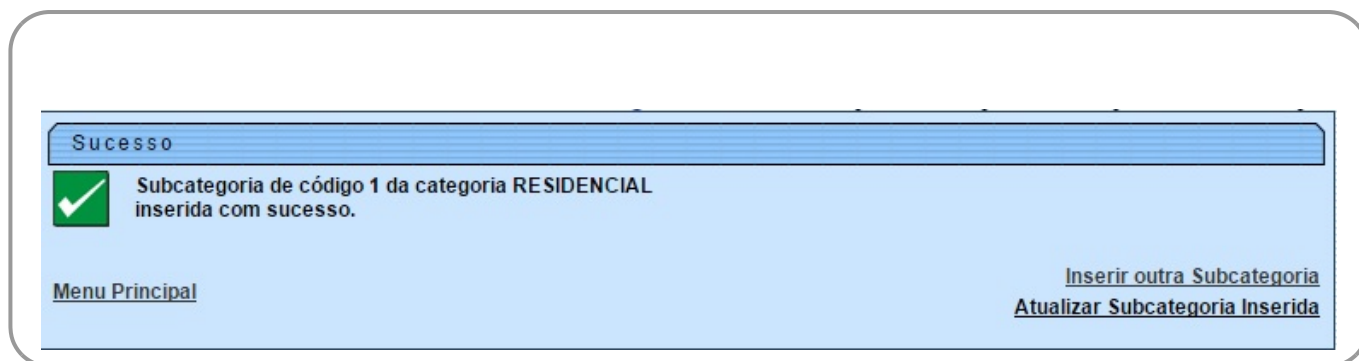
Categoria:*	COMERCIAL ▼
Código da Subcategoria:*	5666
Descrição da Subcategoria:*	LOJA
Descrição Abreviada:	LJ
Código da Tarifa Social:	2
Código do Grupo da Subcategoria:	3333
Fator de Fiscalização: *	10
Ind. de Tarifa de Consumo:	<input type="radio"/> Sim <input type="radio"/> Não
Ind. de Sazonalidade de Abastecimento *	<input type="radio"/> Sim <input checked="" type="radio"/> Não

\* Campos obrigatórios

Versão: Corretiva (Batch) 03/10/2017 - 14:25:40

As subcategorias representam as subcategorias econômicas dos imóveis com abastecimento de água e esgoto. Preencha os campos obrigatórios **Categoria, Código da Subcategoria, Descrição da Subcategoria, Fator de Fiscalização e Ind. de Sazonalidade de Abastecimento** (para detalhes sobre o preenchimento dos campos clique [AQUI](#)). Depois, clique em [Inserir](#). Caso não haja nenhuma inconsistência no conteúdo dos campos da tela, a nova subcategoria é inserida. Caso o código da subcategoria já exista, o sistema exibe a mensagem *Subcategoria já existe no cadastro* e retorna para o fluxo principal.

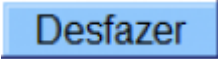
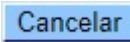
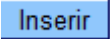
## Tela de Sucesso



## Preenchimento dos campos

Campo	Orientações para Preenchimento
Categoria	Campo obrigatório. Selecione a categoria, para a qual, deseja incluir subcategorias.
Código da Subcategoria	Campo obrigatório. Informe o código da subcategoria que deseja incluir.
Descrição da Subcategoria	Campo obrigatório. Informe a descrição da subcategoria que deseja incluir. <b>Regra associada:</b> A descrição não pode conter caracteres especiais.
Descrição Abreviada	Informe a descrição abreviada da subcategoria, com no máximo, 20 (vinte) caracteres.
Código da Tarifa Social	Informe o código da Tarifa Social com 01 dígito.
Código do Grupo da Subcategoria	Informe o grupo da subcategoria, com no máximo 04 (quatro) dígitos.
Fator de Fiscalização	Campo obrigatório - Informe o fator de fiscalização, com no máximo 02 (dois) dígitos. <b>Regra associada:</b> O padrão é o fator 10.
Ind. de Tarifa de Consumo	Informe uma das opções Sim ou Não.
Ind. de Sazonalidade de Abastecimento	Campo obrigatório. Informe uma das opções Sim ou Não.

# Funcionalidade dos botões

Botão	Descrição das funcionalidades
	Utilize este botão para fazer com que a tela volte ao seu estado inicial de exibição. Ao clicar neste botão o sistema limpará todos os campos informados até o momento.
	Utilize este botão para fazer com que o sistema encerre, sem salvar o que está sendo feito, e volte para a tela principal.
	Utilize este botão para solicitar ao sistema a inserção da subcategoria na base de dados. Neste caso, é necessário que todos os campos estejam preenchidos corretamente. Caso exista alguma inconsistência, o sistema emitirá a mensagem de crítica correspondente.

## Referências

[Inserir Subcategoria](#)

## Termos Principais

[Categoria e Subcategoria](#)

## Vídeos

[Inserir Subcategoria](#)

Clique [aqui](#) para retornar ao Menu Principal do GSAN

From:

<https://www.gsan.com.br/> - **Base de Conhecimento de Gestão Comercial de Saneamento**

Permanent link:

[https://www.gsan.com.br/doku.php?id=ajuda:inserir\\_subcategoria](https://www.gsan.com.br/doku.php?id=ajuda:inserir_subcategoria)



Last update: **11/06/2019 20:38**