



Manter Débito Tipo Vigência

O objetivo desta funcionalidade é alterar ou remover o débito tipo vigência, a ser usado no sistema GSAN. Ela pode ser acessada via **Menu do Sistema**, através do caminho: **GSAN > Faturamento > Débito > Manter Débito Tipo Vigência**.

Feito isso, o sistema acessa a tela de filtro a seguir:


Observação

Informamos que os dados exibidos nas telas a seguir são fictícios, e não retratam informações de clientes.

Gsan -> Faturamento -> Débito -> Manter Débito Tipo Vigência

Filtrar Débito Tipo Vigência

Para manter o(s) valor(res), informe os dados abaixo: ☒ Atualizar

Débito Tipo:*  RATEIO CONSUMO CONDOM. DE AGUA

Valor do Débito: até

* Campos obrigatórios

Versão: Corretiva (Batch) 11/07/2017 - 17:06:17

Inicialmente, o sistema exibe a tela de filtro acima. Informe os campos que julgar necessário e clique no botão **Filtrar**. Para detalhes sobre o preenchimento dos campos clique **AQUI**. Após a execução do filtro, o sistema pode exibir uma tela contendo os itens cadastrados que atenderam aos parâmetros informados. Para remover um ou mais itens, marque o(s) checkbox(s) correspondente(s), ou para excluir todos os itens, clique no *link* **Todos**. Em seguida, clique no botão **Remover**.

Para atualizar um item, clique no *link* do campo **Descrição**. Feito isso, o sistema exibe a tela para atualização:

The screenshot shows a web application window titled "Gsan -> Faturamento -> Debito -> Manter Debito Tipo Vigencia". The main heading is "Atualizar Debito Tipo Vigencia". Below it, a message says "Para atualizar um debito tipo vigencia, informe os dados abaixo:". The form contains the following fields:

- Débito Tipo:** A dropdown menu showing "1001" and "RATEIO CONSUMO CONDOM. DE AGUA".
- Valor do Débito: *** A text input field containing "10,00".
- Vigência do valor do débito: *** Two date pickers. The first shows "12/07/2017" and the second shows "13/07/2017", separated by "a". A format hint "(dd/mm/aaaa)" is shown to the right.

Below the date pickers, a red asterisk indicates "* Campos obrigatórios". At the bottom of the form, there are four buttons: "Voltar", "Desfazer", "Cancelar", and "Atualizar". The "Atualizar" button is highlighted with a blue border. At the very bottom of the window, a status bar displays "Versão: Corretiva (Batch) 11/07/2017 - 17:06:17".

Atenção: caso a pesquisa só retorne um resultado, a tela acima é visualizada diretamente. Do mesmo modo, o sistema irá, direto, para a tela acima quando o campo **Atualizar** da tela de filtro estiver marcado e a quantidade de registros selecionados for igual a 1.

Dito isso, faça as modificações que julgar necessário e clique no botão **Atualizar**. O sistema executa algumas validações:

- - Verifica preenchimento dos campos:

- Caso o usuário não informe ou selecione o conteúdo de algum campo necessário à inclusão do valor de vigência para o tipo de débito, será exibida a mensagem **Informe «nome do campo que não foi preenchido ou selecionado»**.

- - Verificar sucesso da atualização:

- Caso o código de retorno da operação efetuada no banco de dados seja diferente de zero, é exibida a mensagem conforme o código de retorno; caso contrário, o sistema exibe a mensagem **Valor para a vigência do débito « xxxxxxxxxxxx »**.

- - Atualização realizada por outro usuário:

- Caso o usuário tente atualizar um valor de vigência que já tenha sido atualizado durante a manutenção corrente, será exibida a mensagem **Este valor e data de vigência foram atualizados por outro usuário. Realize uma nova atualização**.

- - Verificar sucesso da remoção:

- Caso o código de retorno da operação efetuada no banco de dados seja diferente de zero, será exibida a mensagem conforme o código de retorno; caso contrário, será exibida a mensagem **Valor de vigência removido com sucesso**.

- - Validar data da vigência inicial:

- Caso a data seja nula ou inválida, o sistema emite uma mensagem **Informe uma data de vigência inicial válida**.

- - Validar data da vigência final:



- Caso a data seja nula ou inválida, o sistema emite uma mensagem **Informe uma data de vigência final válida**.

- Caso a data seja menor que a data de vigência inicial, o sistema emite uma mensagem **Informe uma data de vigência final superior a inicial**.

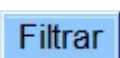
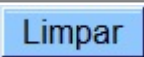
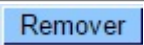


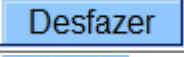
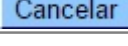
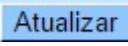
- - Validar valor informado:

- Caso o valor informado seja nulo ou inválido, o sistema emite uma mensagem **Informe um valor válido para a vigência**.

Preenchimento dos Campos

Campo	Preenchimento dos Campos
Tipo do Débito	Campo obrigatório - Informe o código do tipo de débito, com no máximo 4 (quatro) dígitos, ou clique no botão  , link Pesquisar Tipo de Débito , para selecionar o tipo de débito desejado. O nome será exibido no campo ao lado. Para apagar o conteúdo do campo, clique no botão  ao lado do campo em exibição.
Valor do Débito	Campo obrigatório - Informe o valor limite do crédito, em moeda corrente, com 13 (treze) inteiros e duas casas decimais.

Funcionalidade dos Botões

Botão	Descrição da Funcionalidade
	Ao clicar neste botão, o sistema executa o filtro com base nos parâmetros informados.
	Ao clicar neste botão, o sistema limpa o conteúdo dos campos na tela.
	Ao clicar neste botão, o sistema remove o(s) item(ns) marcados no checkbox.
	Ao clicar neste botão, o sistema retorna à tela de filtro.
	Ao clicar neste botão, o sistema volta à tela anterior.
	Ao clicar neste botão, o sistema desfaz o último procedimento realizado.
	Ao clicar neste botão, o sistema cancela a operação e retorna à tela principal.
	Ao clicar neste botão, o sistema comanda a atualização dos dados referente ao tipo de crédito.

Referências

[Manter tipo de débito com vigência](#)

[Inserir tipo de débito com vigência](#)

Termos Principais

[Faturamento](#)

Clique [aqui](#) para retornar ao Menu Principal do GSAN.

From:

<https://www.gsan.com.br/> - **Base de Conhecimento de Gestão Comercial de Saneamento**

Permanent link:

https://www.gsan.com.br/doku.php?id=ajuda:manter_debito_tipo_vigencia



Last update: **31/08/2017 02:11**