



## Gerar Diferença Arquivo Texto

O objetivo desta funcionalidade é gerar as diferenças encontradas no arquivo texto. Ela pode ser acessada via **Menu de sistema**, no caminho: **GSAN > Cadastro > Atualização Cadastral Dispositivo Móvel > Gerar Diferença Arquivo Texto**.

Feito isso, o sistema visualiza a tela a seguir:

### Observação

**Informamos que os dados exibidos nas telas a seguir são fictícios, e não retratam informações de clientes.**

Gsan -> Cadastro -> Localizacao -> Quadra -> Gerar Diferenca Arquivo Texto

**Gerar Diferença Arquivo Texto**

Para carregar dados da atualização cadastral, informe os dados abaixo:

Nome do Arquivo:\*  Nenhum arquivo selecionado

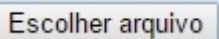
\* Campos obrigatórios

Versão: 11.2.08.2.12p (Batch) 31/08/2016 - 19:33:54

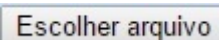
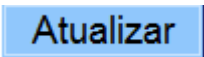
Informe o arquivo, obrigatoriamente, clicando no botão  para selecionar o arquivo

desejado, e, em seguida, clique no botão .

## Preenchimento dos campos

Campo	Orientações para Preenchimento
Nome do Arquivo(*)	Campo obrigatório - Informe o nome do arquivo, clicando no botão  para selecionar o arquivo desejado.

## Funcionalidade dos Botões

Botão	Descrição da Funcionalidade
	Ao clicar neste botão, o sistema permite selecionar um arquivo gravado em uma pasta.
	Ao clicar neste botão, o sistema comanda a atualização dos dados nas bases de dados.

Clique [aqui](#) para retornar ao Menu Principal do GSAN

From:

<https://www.gsan.com.br/> - **Base de Conhecimento de Gestão Comercial de Saneamento**

Permanent link:

[https://www.gsan.com.br/doku.php?id=ajuda:processar\\_arquivo\\_de\\_retorno](https://www.gsan.com.br/doku.php?id=ajuda:processar_arquivo_de_retorno)



Last update: **31/08/2017 02:11**